

Chiffres clés Couples - Familles - Ménages

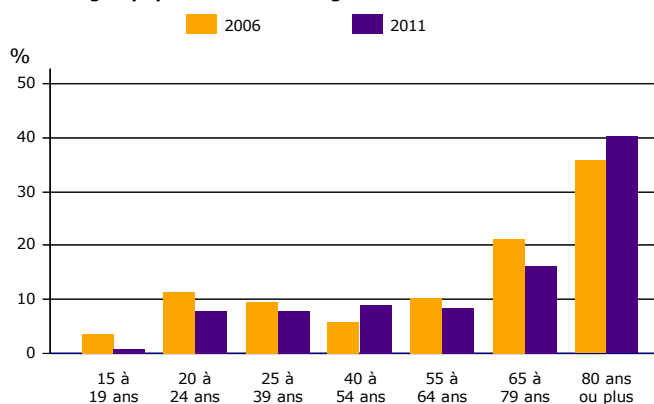
Commune de Poizat (38309)

FAM T1 - Ménages selon leur composition

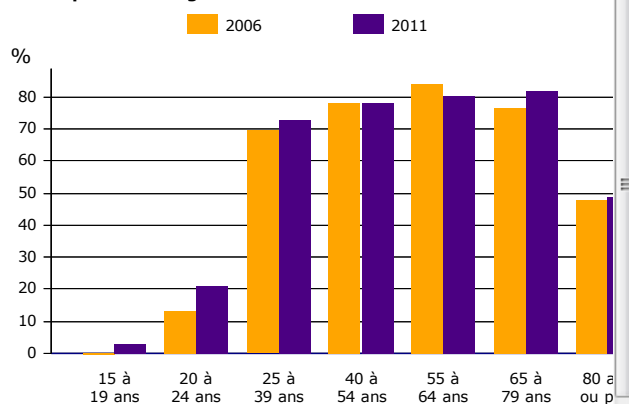
	Nombre de ménages				Population des ménages	
	2011	%	2006	%	2011	2006
Ensemble	841	100,0	817	100,0	2 043	2 014
Ménages d'une personne	186	22,2	191	23,4	186	191
<i>hommes seuls</i>	62	7,4	72	8,8	62	72
<i>femmes seules</i>	124	14,8	119	14,6	124	119
Autres ménages sans famille	8	1,0	4	0,5	16	8
Ménages avec famille(s) dont la famille principale est :	646	76,9	622	76,1	1 840	1 814
<i>un couple sans enfant</i>	328	39,1	278	34,0	669	586
<i>un couple avec enfant(s)</i>	258	30,7	283	34,7	1 005	1 054
<i>une famille monoparentale</i>	60	7,1	61	7,5	167	174

Sources : Insee, RP2006 et RP2011 exploitations complémentaires.

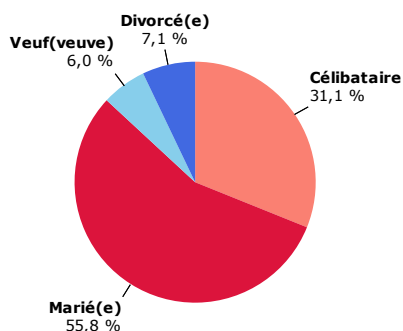
FAM G2 - Personnes de 15 ans ou plus vivant seules selon l'âge - population des ménages



FAM G3 - Personnes de 15 ans ou plus déclarant vivre en couple selon l'âge



FAM G4 - État matrimonial des personnes de 15 ans ou plus en 2011



Source : Insee, RP2011 exploitation principale

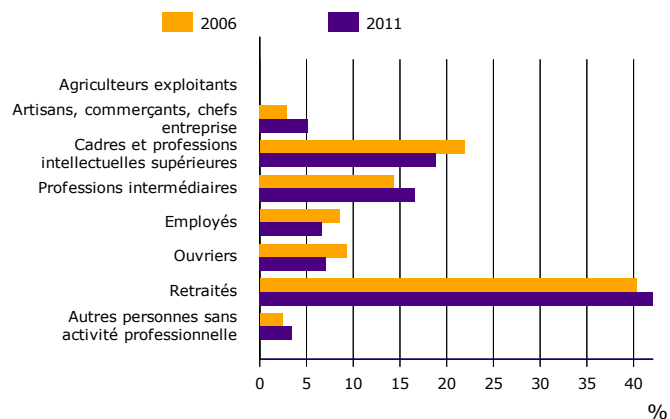
FAM T2 - Ménages selon la catégorie socioprofessionnelle de la personne de référence en 2011

	Nombre de ménages		Population des ménages	
		%		%
Ensemble	841	100,0	2 043	100,0
<i>Agriculteurs exploitants</i>	0	0,0	0	0,0
<i>Artisans, commerçants, chefs entreprise</i>	44	5,2	137	6,7
<i>Cadres et professions intellectuelles supérieures</i>	159	18,9	484	23,7
<i>Professions intermédiaires</i>	140	16,6	384	18,8
<i>Employés</i>	56	6,6	162	7,9
<i>Ouvriers</i>	60	7,1	180	8,8

Retraités	354	42,1	660	32,3
Autres personnes sans activité professionnelle	29	3,4	37	1,8

Source : Insee, RP2011 exploitation complémentaire.

FAM G5 - Ménages selon la catégorie socioprofessionnelle de la personne de référence



Sources : Insee, RP2006 et RP2011 exploitations complémentaires.

FAM T3 - Composition des familles

	2011	%	2006	%
Ensemble	646	100,0	630	100,0
Couples avec enfant(s)	258	39,9	287	45,6
Familles monoparentales	60	9,3	65	10,3
<i>hommes seuls avec enfant(s)</i>	8	1,2	0	0,0
<i>femmes seules avec enfant(s)</i>	52	8,1	65	10,3
Couples sans enfant	328	50,8	278	44,1

Sources : Insee, RP2006 et RP2011 exploitations complémentaires.

FAM T4 - Familles selon le nombre d'enfants âgés de moins de 25 ans

	2011	%	2006	%
Ensemble	646	100,0	630	100,0
<i>Aucun enfant</i>	368	57,0	310	49,2
<i>1 enfant</i>	108	16,7	158	25,1
<i>2 enfants</i>	109	16,9	103	16,4
<i>3 enfants</i>	46	7,1	55	8,7
<i>4 enfants ou plus</i>	15	2,3	4	0,6

Sources : Insee, RP2006 et RP2011 exploitations complémentaires.